



**Govern de les  
Illes Balears**

**PASSOS EMPLERAR LES PLANTILLES  
DE LES NOTES DE PREMSA  
(WORD)**



1. Obriu la plantilla que més us convingui: 2 entradetes o 4 entradetes.

Diagrama d'una plantilla de nota de premsa sense capçalera. A la part superior esquerra hi ha l'escut de les Illes Balears i el text "Govern de les Illes Balears". A la part superior dreta hi ha un capçalera gris amb el text "NOTA-DE-PREMSA" i un menú desplegable "Seleccionau el dia del calendari". El cos de la plantilla està format per quatre entradetes, cadascuna amb un ícon i un text introductori: "Introduïu aquí el titular (màxim 2 línies)", "Introduïu aquí l'entradeta (màxim 4 línies)", "Introduïu aquí l'entradeta (màxim 4 línies)" i "Introduïu aquí el text de la nota de premsa".

2. Activau l'encapçalament.

Diagrama d'una plantilla de nota de premsa amb capçalera. A la part superior esquerra hi ha l'escut de les Illes Balears i el text "Govern de les Illes Balears". A la part superior dreta hi ha un capçalera gris amb el text "NOTA-DE-PREMSA" i un menú desplegable "Seleccionau el dia del calendari". A la part inferior esquerra hi ha un botó "Capçalera a la primera pàgina". El cos de la plantilla està format per quatre entradetes, cadascuna amb un ícon i un text introductori: "Introduïu aquí el titular (màxim 2 línies)", "Introduïu aquí l'entradeta (màxim 4 línies)", "Introduïu aquí l'entradeta (màxim 4 línies)" i "Introduïu aquí el text de la nota de premsa".

3. Situa-vos amb el cursor damunt el text «Seleccionau el dia del calendari» i clicau-hi amb el botó esquerre del ratolí.

Diagrama d'una plantilla de nota de premsa amb capçalera i cursor. A la part superior esquerra hi ha l'escut de les Illes Balears i el text "Govern de les Illes Balears". A la part superior dreta hi ha un capçalera gris amb el text "NOTA-DE-PREMSA" i un menú desplegable "Seleccionau el dia del calendari". A la part inferior esquerra hi ha un botó "Capçalera a la primera pàgina". El cos de la plantilla està format per quatre entradetes, cadascuna amb un ícon i un text introductori: "Introduïu aquí el titular (màxim 2 línies)", "Introduïu aquí l'entradeta (màxim 4 línies)", "Introduïu aquí l'entradeta (màxim 4 línies)" i "Introduïu aquí el text de la nota de premsa". El cursor està posat damunt el text "Seleccionau el dia del calendari".



4. Clicau sobre el botó de la dreta amb el botó esquerra del ratolí i escolliu la data de la nota de premsa.

The screenshot shows the 'NOTA-DE-PREMSA' form. At the top left is the logo of the Govern de les Illes Balears. To its right is the title 'NOTA-DE-PREMSA'. Below the title is a dropdown menu labeled 'Seleccionau el dia del calendari'. A blue arrow points to the dropdown arrow. Below the title bar is a section for the title, labeled 'Introduïu aquí el titular (màxim 2 línies)'. Below this is a section for the body text, labeled 'Introduïu aquí l'entrada (màxim 4 línies)'. At the bottom is a section for the press note text, labeled 'Introduïu aquí el text de la nota de premsa'.


The screenshot shows the 'NOTA-DE-PREMSA' form with the date selection calendar open. The calendar is for March 2024. The date 4 is selected. The calendar shows the days of the week (di, dt, dc, dj, de, ds, dg) and the days of the month (1 to 31). The date 4 is highlighted in blue. The calendar is titled 'març 2024'. Below the calendar is a button labeled 'Anul'.

5. Un cop que hàgiu seleccionat la data de la nota de premsa, sortiu de l'encapçalament.

The screenshot shows the 'NOTA-DE-PREMSA' form. The date selection dropdown menu now shows the date '04/03/2024'. Below the title bar is a section for the title, labeled 'Introduïu aquí el titular (màxim 2 línies)'. Below this is a section for the body text, labeled 'Introduïu aquí l'entrada (màxim 4 línies)'. Below this is a section for the press note text, labeled 'Introduïu aquí el text de la nota de premsa'.




6. Col·locau-vos amb el cursor sobre el text «Introduïu aquí el titular (màxim 2 línies)» i activau el camp amb el botó dret.

 Govern de les Illes Balears

NOTA DE PREMSA 04/03/2024

**Introduïu aquí el titular (màxim 2 línies)**

Introduïu aquí l'entrada (màxim 4 línies)

 Govern de les Illes Balears

NOTA DE PREMSA 04/03/2024


**Introduïu aquí el titular (màxim 2 línies)**

Introduïu aquí l'entrada (màxim 4 línies)

Introduïu aquí el text de la nota de premsa



- Una vegada activat el camp, ja hi podeu introduir el titular. El camp està formatat; no hi modifiqueu ni la font, ni el cos ni el tipus de lletra.

 Govern de les Illes Balears

NOTA-DE-PREMSA

04/03/2024


**Lorem ipsum dolor sit amet, consectetur adipiscing elit, sed do eiusmod tempor incididunt ut labore et dolore magna**

Introduïu aquí l'entrada (màxim, 4 línies)

Introduïu aquí l'entrada (màxim, 4 línies)

Introduïu aquí el text de la nota de premsa

Si teniu el text en un altre document, podeu inserir-lo en aquest camp amb l'opció d'enganxar sense format.

 Govern de les Illes Balears

NOTA-DE-PREMSA

04/03/2024

Introduïu aquí el titular (màxim, 4 línies)

Introduïu aquí l'entrada (màxim, 4 línies)


Introduïu aquí l'entrada (màxim, 4 línies)

Introduïu aquí el text de la nota de premsa

Nota Sans 14 A<sup>+</sup> A<sup>-</sup> B<sup>+</sup> B<sup>-</sup> E<sup>+</sup> E<sup>-</sup> Definiu 'Introduïu aquí...' Crea un comentari Espaiat entre línies i paràgrafs Centrat Justificat


Cerca als elements

- Regla
- Copia
- Opcions d'enganxament
- Suprimeix el control de contingut
- Tipus de fletxa
- Paràgraf
- Copia 'Introduïu aquí...'
- Signatures
- Llegiu en veu alta
- Tradueix
- Escriu
- Crea un comentari

Per fer-ho, cliqueu amb el botó dret sobre el camp i, a continuació, seleccionau el botó  «Opcions d'enganxament».



8. Per a la resta de camps heu de repetir els mateixos passos que en el titular.



Govern de les  
Illes Balears

NOTA-DE-PREMSA

04/03/2024

**Lorem ipsum dolor sit amet, consectetur adipiscing elit, sed do eiusmod tempor incididunt ut labore et dolore magna**

¶

**Lorem ipsum dolor sit amet, consectetur adipiscing elit, sed do eiusmod tempor incididunt ut labore et dolore magna**

¶

**Lorem ipsum dolor sit amet, consectetur adipiscing elit, sed do eiusmod tempor incididunt ut labore et dolore magna**

¶

**Lorem ipsum dolor sit amet, consectetur adipiscing elit, sed do eiusmod tempor incididunt ut labore et dolore magna aliqua. Ut enim ad minim veniam, quis nostrud exercitation ullamco laboris nisi ut aliquip ex ea commodo consequat. Duis**